



LOGISTA
HOMETECH

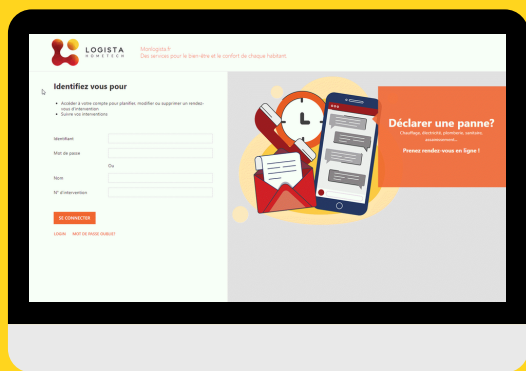
MONLOGISTA.FR

Votre espace client personnalisé

EN QUELQUES CLICS :

- Prenez rendez-vous en ligne
- Consultez l'historique de votre logement
- Accédez à vos attestations de visite d'entretien

ÉTAPE 1 : IDENTIFICATION



Se connecter à :

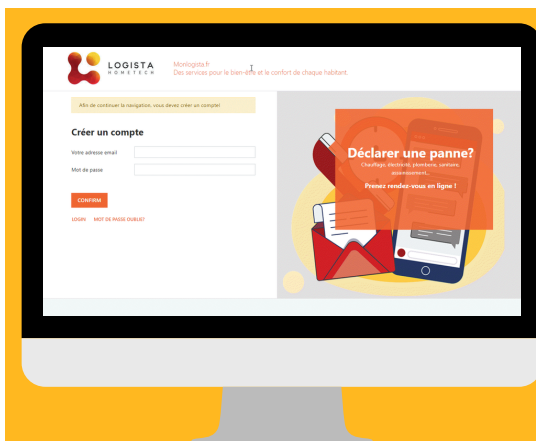
<http://www.monlogista.fr>

1ère connexion :

- S'identifier grâce à votre nom et votre numéro d'intervention notés par le technicien.

- Cliquer sur OK.

ÉTAPE 2 : CRÉATION DE COMPTE

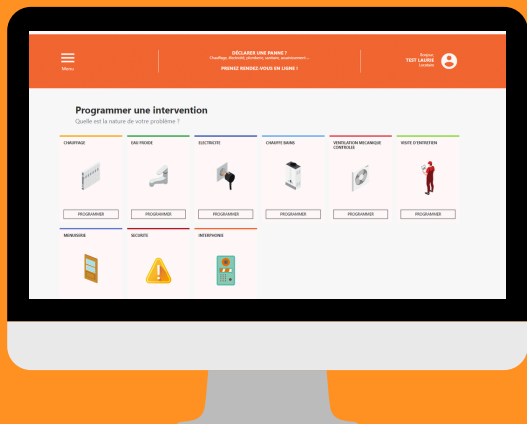


Personnaliser votre compte.

Créer votre identifiant pour vos prochaines connexions :

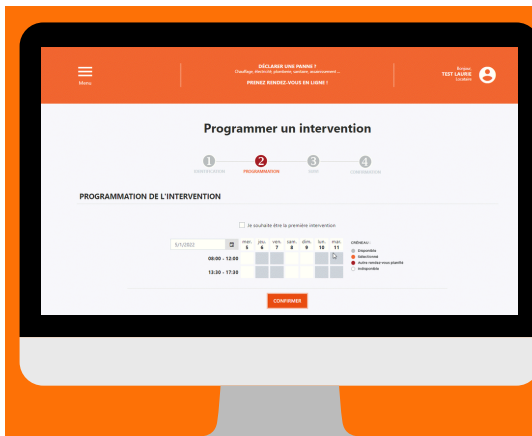
- Adresse mail
- Mot de passe

ÉTAPE 3 : PLANIFICATION D'UN RDV



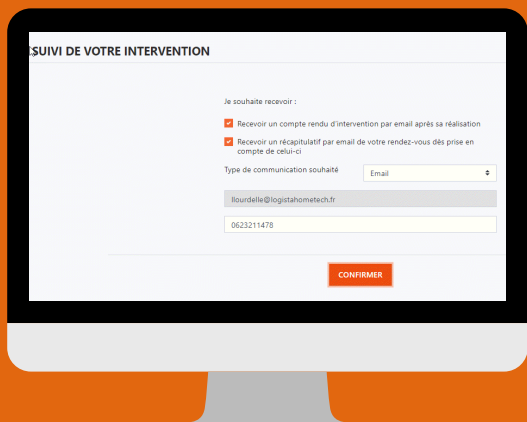
- Sélectionner la fonction.
- Indiquer la nature du problème si possible.
- Apporter le maximum de précisions sur le problème rencontré.

ÉTAPE 4 : PLANIFICATION D'UN RDV



- Sélectionner le jour et la plage horaire souhaités.
- Confirmer vos alertes et vos coordonnées.
- Valider.

ÉTAPE 5 : PLANIFICATION D'UN RDV



- Remplir vos informations personnelles.
- RDV confirmé.